

УДК 378.147

DOI 10.31483/r-107196

Калинин И. А.

ЦИФРОВАЯ МОДЕЛЬ ПОСТРОЕНИЯ РЕЙТИНГА СТУДЕНТОВ В УЧЕБНОЙ ГРУППЕ ПО ОДНОЙ ДИСЦИПЛИНЕ ПРИ ОБУЧЕНИИ В СИСТЕМЕ LCMS

***Аннотация:** статья знакомит читателя с функциональными возможностями системы LCMS Дилси при ранжировании академической успеваемости обучающихся и посвящена проблеме использования цифровых технологий в расчете рейтинга студентов в учебной группе. В последнее время заинтересованность студентов к обучению снижается. Определение рейтинга студентов в группе способствует решению этой актуальной проблемы. Место, занятое в рейтинге, стимулирует студента опередить себе подобных, стать лидером в этой области деятельности. Обзор литературы по теме показал, что в настоящее время есть неудовлетворенность действующими балльно-рейтинговыми системами вузов, где ранжирование определить трудно, из-за формализма и трудоемкости соответствующих расчетов. Анализ источников подтверждает гипотезу о механистическом переносе в наши вузы зарубежных моделей без соблюдения заложенных в них принципов функционирования. Целью исследования является предложение по автоматизации расчета достоверного ранжирования студентов в группе. Применялись такие методы исследования, как системный подход, статистический подход, логико-структурный анализ. В результате исследования автор пришел к выводу, что задача эффективно решается на основе цифровых данных обучения студента в системе LCMS.*

***Ключевые слова:** балльно-рейтинговая система, система управления учебным контентом, интеллектуальная аналитика.*

Ivan A. Kalinin

BUILDING A RATING OF STUDENTS IN A STUDY GROUP IN ONE DISCIPLINE WHEN STUDYING IN THE LCMS SYSTEM

Abstract: *the article introduces the reader to the functionality of the Dilsi LCMS system in ranking the academic performance of students and is devoted to the problem of using digital technologies in calculating the rating. Recently, students' interest in learning has been declining. Determining the rating of students in the group contributes to solving this urgent problem. The place occupied in the rating encourages the student to get ahead of his own kind, to become a leader in this field of activity. A review of the literature on the topic showed that there is currently dissatisfaction with the current point-rating systems of universities, where ranking is difficult to determine, due to the formalism and complexity of the corresponding calculations. The analysis of the sources confirms the hypothesis about the mechanistic transfer of foreign models to our universities, without observing the principles of functioning laid down in them. The purpose of the study is to propose automation of calculating the reliable ranking of students in a group. Such research methods as a systematic approach, statistical approach, logical and structural analysis were used. As a result of the research, the author came to the conclusion that the task is effectively solved on the basis of digital data of student learning in the LCMS system.*

Keywords: *point-rating system, educational content management system, intelligent analytics.*

Калинин И. А.

ВЁРЕНЎ УШКЌНЁНЧЕ СТУДЕНТСЕН LCMS СИСТЕМИНЕ ВЁРЕНТНЁ ЧУХНЕ ПЁР ДИСЦИПЛИНА ТЃРЃХ РЕЙТИНГ ТЃВАССИ

Аннотаци: *статья вулакана рейтинг шучёне цифра технологийёсемне усЃ курмалли проблемЃна халалланЃ чухне LCMS Дилси тытЃмён функциллё майсемне паллаштаратъ. Юлашки вЃхЃтра студентсене вёрентес тёлёшне кЃсЃкланасси чакатъ. УшкЃнри студентсен рейтингне палЃртни сЃк сивёч ыйтЃва татса нама пулЃшатъ. Рейтингра йышЃннЃ вырЃн студента хЃй неккисенчен мала тухма, ку*

енёне лидер пулма хавхалантарать. Темәна литература обзорё хальхи вәхәтра вузсен балла рейтинг системемне сырлахманнине кәтартса пачё, унта ранжирование тивёслё расчәтсен формализмёне йывәрләхне пула пёлме йывәр. Сәлкуссене тишкерни гипотезәна сирёпләтәт, ют сёршыв моделёсен аслә шукулёсене механизмла кусарни синчен, вёсенче хывнә функционализаци принципёсене пәхәнмасәр кусарни синчен. Тёпчев тёллөв-группәри студентсене тёрёс ранжировани парассине автоматизацилес енёне сёнү. Системәллә мелсемне, статистика мелёне, логикәна структура анализёне усә курнә. Тёпчев хысәән автор сәпла шултаса кәларнә: LCMS системинче студент цифра даннәйёсене тёне хурса тухәслән вёрентес задача шутланать.

Тён сәмахсем: балла рейтинг системи, вёренү контентне тытса пымалли система, әс-хакәл аналитики.

Введение

Тема исследования. Выход России из болонского процесса подразумевает отказ от ряда принципов, на которых построено западное образование в целом. В частности, это может относиться и к балльно-рейтинговой системе (далее БРС), заложенной в специфическую форму организации учебного процесса – European Credit Transfer and Accumulation System (далее ECTS) [Стариченко, 2017, с. 117] – систему перевода и накопления академических кредитов (зачетных единиц).

Истоки возникновения БРС лежат в стремлении зарубежных вузов создать гибкую компетентно-ориентированную модель образования, одним из компонентов которой является организация действенного *стимулирования студентов* не только к учебе, но и к дальнейшей профессиональной деятельности.

Стоит ли исключать полностью этот компонент из вновь создаваемой российской модели образовательного процесса и убрать балльно-рейтинговую систему? *Тема исследования* посвящена поиску ответа на этот вопрос и расчетам ранжирования студентов в учебной группе с использованием цифровых технологий с целью создания условий для стимулирования студентов к повышению активности в учебной деятельности и, как следствие, активизации процесса обучения в целом.

Объект исследования – процесс стимулирования студентов к учебной деятельности при создании балльно-рейтинговой системы вуза.

Предмет исследования – цифровые методы расчета рейтинга в балльно-рейтинговой системе вуза.

Обзор литературы по теме. Обзор литературы в широком научном поле педагогических технологий, связанных со стимулированием студентов к учебе, в статье ограничен рамками целевой аудитории по теме исследования. Преподаватель сегодня должен обладать не только традиционными профессиональными компетенциями, но и специальными знаниями в области применения интеллектуальных цифровых технологий заложенных, в частности, в Learning Content Management System – систему управления учебным контентом (далее LCMS).

В работе, связанной с исследованием образовательного процесса в России Стариченко Б.Е. [Стариченко, 2017, с. 118], отмечает, что в настоящее время БРС принята в качестве обязательной в отечественных вузах. При этом конкретные способы реализации БРС не стандартизированы и определяются только внутренними документами вузов.

В связи с этим представляется актуальным проанализировать идейную основу и опыт применения БРС и, возможно, предложить решения, которые позволят не отвергать, а использовать на практике некоторые существующие способы и технологии эффективного стимулирования студентов к обучению с учетом специфики российских вузов.

На основе анализа опыта использования рейтинговых систем в ECTS зарубежных университетов [Сазонов, 2019, с. 36; Стариченко, 2017, с. 118] выделяют следующие основные цели внедрения БРС:

- обеспечение регулярной работы студентов в течение семестра;
- выработка механизмов формирования объективной оценки учебной деятельности студентов по совокупности накопленных им в течение семестра баллов;
- формирование значения рейтинга, позволяющего *ранжировать студентов по успеваемости*, определить лучших и худших из них.

В свою очередь указанное ранжирование студентов по успеваемости может осуществляться по отдельной дисциплине за семестр по нескольким дисциплинам, по отдельным направлениям подготовки и т. п.

В ECTS объективно рассчитанные показатели ранжирования имеют существенное значение для обеспечения академической мобильности, перспективы трудоустройства, возможности продолжения учебы и т. п., что не характерно для существующей российской системы образования. В отечественных вузах описанные идеи Болонского процесса едва ли можно рассматривать как реализуемые. Как отмечает Генова Т. Н. [Генова, 2022, с. 488], российская система высшего образования совершенно незначительным образом интегрирована в европейское образовательное пространство и в ней практически отсутствует академическая мобильность студентов даже внутри страны, не говоря об обмене с зарубежными вузами. Следовательно, в России практически отсутствует необходимость сопоставления объемов и результатов обучения между вузами.

В связи с этим представляется, что одной из наиболее востребованных задач определения рейтинга студента у нас в России является в основном осуществление максимального стимулирования к обучению, стремление опередить себе подобных, быть лидером в этой области деятельности.

Во многих работах, в частности, таких, как Кириллина Ю. В. [Кириллина, 2023], Константинова Л. В. [Константинова, 2023], Стариченко, Б. Е. [Стариченко, 2017], так или иначе, высказывается мнение, и автор данной статьи с этим полностью согласен, что именно возможность самоорганизации и самоуправления собственной учебной деятельностью студента должна выступить в качестве одной из основных целей сохранения БРС в вузе.

Следует отметить, что многие авторы, например, Пономарев М. В. [Пономарев, 2017], Сазонов, Б. А. [Сазонов, 2017, с. 36], [Стариченко, 2017, с. 119] отмечают явную неудовлетворенность отечественными БРС, в первую очередь, в части усилий и затрат времени преподавателя, связанных с построением оценки дисциплины и ранжирования студентов. Все это связано с формализмом в расчетах, необоснованным количеством нормативных документов, большим

количеством согласований, что можно назвать ярко выраженным бюрократическим подходом к решению задачи.

Ряд аналитиков таких, как Бурков С. Н [Бурков, 2022], Кириллина Ю. В [Кириллина, 2023], Константинова Л. В [Константинова, 2023], [Стариченко, 2017] в целом, связывают эту ситуацию, с одной стороны, с попытками механистического переноса на нашу образовательную почву зарубежных моделей БРС без соблюдения заложенных в них принципов функционирования, с другой стороны – с догматическим отношением к применяемым БРС вместо поиска возможностей их совершенствования.

Можно отметить, что обычно, учебники по информационным технологиям в образовании, и одним из характерных примеров тому является, например, учебник «Информационные технологии в образовании», 2022г.¹, ограничиваются лишь исследованием цифровых технологий в системах коммуникаций со студентами при дистанционном обучении, компьютерному тестированию и предоставлением специальных баз данных. Аналитические функции систем, как правило, не рассматриваются.

В целом, обзор литературы показывает, что расчет рейтинга в БРС для стимулирования студентов сегодня необходим. Однако в контексте уже существующих знаний по теме, исследование возможностей интеллектуальных компьютерных систем отражено недостаточно. В связи с бурным развитием цифровых технологий важно этот пробел в исследованиях педагогических технологий восполнить.

Постановка проблемы. Размышления о новых поколениях наших студентов и особенности будущего поколения «Альфа», следующего за поколением «Z», приводит многих исследователей, и автор настоящей статьи с этим заключением полностью согласен, к поиску более эффективных путей повышения стимулирования учебной деятельности [Мухаметзянова, 2021, с. 1; Константинова, 2023, с 11]. Обеспечение указанной мотивации, связанной с учетом психологических особен-

¹ Баранова Е. В. Информационные технологии в образовании : учебник / Е. В. Баранова, М. И. Бочаров, С. С. Куликова [и др.]. – Санкт-Петербург : Лань, 2022. — 296 с. — ISBN 978-5-8114-2187-9 [Электронный ресурс]. – Режим доступа: <https://e.lanbook.com/book/212435> (дата обращения: 22.08.2023).

6 <https://phsreda.com>

ностей новых поколений студентов, может обеспечить применение такого компонента БРС, как ранжирование студентов в учебной группе.

Таким образом, внедрение и использование БРС в российских вузах в части стимулирования студентов представляется *актуальным*. Однако при этом необходим поиск методов и способов, которые позволят исключить формальный подход и уменьшить рутинную нагрузку на преподавателя.

Не вызывает сомнения, что для автоматизации указанных процессов целесообразно применение современных цифровых технологий и интеллектуальных аналитических систем.

Цель исследования. Для формирования новой российской БРС, безусловно, придется решить последовательно большое количество проблем. В настоящей работе сделана попытка предложить решение лишь некоторых из них, в частности задачи *автоматизированного расчета ранжирования студентов* в учебной группе по отдельной дисциплине.

Цель исследования – автоматизации расчета достоверного ранжирования студентов в учебной группе с использованием цифровых технологий для повышения стимулирования студента к учебной деятельности и активизации процесса обучения.

На основании проведенных рассуждений целесообразно решение следующих задач.

1. Предложить подходы к выбору показателей ранжирования студентов в учебной группе по одной дисциплине в системе LCMS.
2. Предложить способ расчета ранжирования студентов в учебной группе по одной дисциплине на основе аналитики LCMS.

Методы и материалы исследования

Основу для проведения исследования составил *библиографический анализ* научных источников в части инновационных достижений цифровой трансформации образования. Использованы материалы из предметно-тематических публикаций. Проанализированы информационно-справочные материалы междуна-

родных и отечественных научно-практических конференций. Изучен опыт цифровизации российских и зарубежных вузов.

Применен *статистический подход и логико-структурный анализ* к выделению лучших и худших, который состоит в интеллектуальной обработке данных, полученных за определенный период процесса обучения студентов и накопленных в соответствующей базе данных LCMS. Выявлена структура предлагаемых показателей ранжирования и логические связи между ними

Использован *системный подход*, на основании которого учебная деятельность рассматривается как система, то есть как совокупность элементов, взаимодействующих между собой в образовательном пространстве и времени, функционирование которых направлено на достижение общей цели, поставленной преподавателем. Применение положений системного подхода используется также при выделении показателей, на основе которых планируется осуществить ранжирование академической успеваемости обучающихся.

Результаты исследования и их обсуждение

В настоящее время широко применяемые LCMS типа Moodle, Sakai, e-Learning 4G и прочие имеют встроенные системы ведения журналов успеваемости, выполненные в своей логике, но не предусматривают реализацию БРС по желаемой, утвержденной в конкретном вузе процедуре.

Кроме того, необходимо учесть, что «Концепция технологического развития РФ на период до 2030 года» предполагает достижение технологического суверенитета РФ ².

«Технологический суверенитет» – это наличие в стране (под национальным контролем) критических и сквозных технологий собственных линий разработки и условий производства продукции на их основе, обеспечивающих устойчивую возможность государства и общества достигать собственные национальные цели развития и реализовывать национальные интересы.

² Распоряжение Правительства РФ от 20 мая 2023 г. №1315-р «Концепция технологического развития РФ на период до 2030 года».

⁸ <https://phsreda.com>

Следовательно, в рамках цифровой трансформации учебного процесса, российским вузам в дальнейшем придется использовать преимущественно российские разработки. При этом отметим, что рынок LCMS отечественных разработок в настоящее время недостаточно развит.

Автор настоящей работы выбрал для сбора и анализа статистических данных и в качестве практического примера предлагаемой модели автоматизированных расчетов отечественную разработку LCMS – систему дистанционного обучения «Дилси». Указанная система в течение последних 10 лет успешно используется в авиапредприятиях России для подготовки авиационных специалистов, а также применяется в учебном процессе Санкт-Петербургского Университета гражданской авиации для подготовки студентов по различным дисциплинам авиационной тематики. С помощью указанной системы автором предложена автоматизация расчета ранжирования студентов по отдельным дисциплинам в различных учебных группах.

Для преподавателя достаточно использовать две компоненты составляющих основу автоматизированного построения рейтинга студентов в учебной группе по одному предмету.

1. *Отбор показателей ранжирования.* ФГОС ВО и разработанные на их основе РПД (рабочие программы дисциплины) определяют требования к формированию компетенций. В свою очередь компетенции раскрыты в требованиях к уровню подготовки студентов. Знания, умения и способы деятельности, вошедшие в состав требований к уровню подготовки, *должны быть проверяемы* с помощью предлагаемых образовательных технологий и форм контроля, а фонд оценочных средств, прилагаемый к программе, должен обеспечивать все эти запланированные формы контроля. Если подобная система методического обеспечения разработана качественно, то построить ранжирование студентов в конце семестра не составит никакого труда [Стариченко, 2017, с. 214].

2. *Расчет рейтинга в системе LCMS.* Не все LCMS-системы, как зарубежные, так и отечественные имеют приемлемые для данной задачи функции анализа данных, полученных в процессе обучения. Выбранная в настоящей работе система LCMS Дилси предусматривает указанную обработку данных с помощью

так называемой «Интеллектуальной аналитики», которая позволяет не только собрать всю статистику по учебному процессу, но и сделать ее анализ по параметрам, заданным преподавателем. Система LCMS Дилси обеспечивает следующие аналитические функции, которые подключены в меню «Статистика»:

- «Статистика учебного курса»;
- «Статистика участника курса»;
- «Статистика учебного материала»;
- «Пользователь – учебный контент».

Пример структуры одного из учебных курсов по одной дисциплине LCMS Дилси показан на рисунке 1.


<ul style="list-style-type: none"> • Обучение <ul style="list-style-type: none"> ○ <u>Объявления</u> ○ <u>Содержание</u> ○ <u>Зачетная книжка</u> ○ <u>Заметки</u> • Совместная работа <ul style="list-style-type: none"> ○ <u>Календарь</u> ○ <u>Форум</u> ○ <u>Проекты</u> • Сопровождение обучения <ul style="list-style-type: none"> ○ <u>Управление содержанием</u> ○ <u>Результаты обучения</u> ○ <u>Управление группой</u> ○ <u>Управление меню</u> ○ <u>Инфобюллетень</u> ○ <u>Администрирование</u> • Статистика <ul style="list-style-type: none"> ○ <u>Статистика учебного курса</u> ○ <u>Статистика участника курса</u> ○ <u>Статистика учебного материала</u> ○ <u>Пользователь - учебный контент</u> 	 <p>СТУДЕНТАМ СПБ ГУГА. ФЭУП. ИТ в юридической деятельности СОДЕРЖАНИЕ</p> <ul style="list-style-type: none"> • 2. ТЕОРИЯ: дистанционные мультимедийные занятия <ul style="list-style-type: none"> ○ <u>ДИСТАНЦИОННЫЕ МУЛЬТИМЕДИЙНЫЕ ЛЕКЦИИ ПО ТЕОРИИ ДИСЦИПЛИНЫ</u> ○ <u>СПЕЦИАЛЬНЫЕ ТЕМЫ</u> • 3. МОНИТОРИНГ ЗНАНИЙ: компьютерные тесты <ul style="list-style-type: none"> ○ <u>РАЗДЕЛ 01. Текущий контроль знаний. Тесты для самоподготовки по всем темам.</u> ○ <u>РАЗДЕЛ 02. Рубежный и специальный контроль знаний. Комплексные тесты по графику освоения дисциплины.</u> ○ <u>РАЗДЕЛ 03. Итоговый контроль. Экзаменационные тесты для аттестации по дисциплине.</u> ○ <u>РАЗДЕЛ 04. Контроль знаний по специальным темам</u> ○ <u>РАЗДЕЛ 05. ЭЛЕКТРОННЫЕ БИЛЕТЫ. "ИТ в юридической деятельности. СДО.</u> ○ <u>ТЕСТЫ ПО ИПЗ</u> • 4. УЧЕБНО-МЕТОДИЧЕСКОЕ ОБЕСПЕЧЕНИЕ <p>© Dilsy, 2023</p>
---	---

Рис. 1. Screenshot. Структура компьютерного учебного курса в СДО LCMS Дилси

Fig. 1. Screenshot. Structure of the computer-based training course in Dilsey LCMS

Обычно рейтинг успешности обучения студента (R_j) определяется как среднее по показателям всех N_{1+j} дисциплин учебного плана (D_i) нарастающим итогом по завершении $j = 1, 2, 3$ -го семестра и т. д. и в конце обучения [Стариченко, 2017, с. 120]. В качестве весовых множителей выступают трудоемкости дисциплин в кредитах (зачетных единицах) согласно учебного плана (γ_i):

$$R_j = \frac{\sum_{i=1}^{N_{1+j}} \gamma_i \cdot D_i}{\sum_{i=1}^{N_{1+j}} \gamma_i} \quad (1)$$

Этот подход является достаточно очевидным и единственным для поставленной задачи БРС – определить общий показатель успешности на основании *отдельных* дисциплин. В этой связи ранжирование студентов в учебной группе *по одной из дисциплин* N_{1+j} , представляется *одной из наиболее актуальных задач* и может практически использоваться конкретным преподавателем по одной конкретной дисциплине для определения рейтинга повышения уровня объективности аттестации по дисциплине и, в конечном счете, стимулирования студентов к обучению.

Отбор показателей ранжирования и их структуру определяет сам преподаватель, исходя из содержания дисциплины, требований ФГОС ВО, набора средств и форм контроля, фонда оценочных средств, возможностей LCMS и так далее. Функция «Интеллектуальная аналитика» системы может включать следующие *показатели ранжирования* для выполнения автоматизированного расчета рейтинга по выбору преподавателя.

1. Традиционные показатели (обычно применяются в рейтинге):

- итоги текущего, рубежного, итогового контроля знаний по темам дисциплины (баллы за выполнение компьютерных тестов);
- оценки за интерактивные занятия (доклады, презентации и т. п.);
- оценки за курсовые работы, проекты;
- оценки за промежуточные зачеты;
- итоги посещаемости (пропущенные занятия);
- и т. п.

2. Предлагаются *новые показатели* (объемные и качественные показатели обучения студента в системе дистанционного обучения, которые можно получить только из системы LCMS *автоматически*):

- количество времени, проведенного в обучающей системе;
- количество выполненных операций на курсе;
- законченность просмотра учебного материала;
- количество попыток прохождения тестирования;
- и т. п.

Все указанные показатели логически связаны между собой. Пример автоматизированного учета посещаемости и компьютерного тестирования в системе LCMS фрагментами показан на рисунках 2–3.

Построение рейтинга в системе LCMS выполняется с помощью интеллектуальной аналитики и не представляет никаких сложностей. По заданию преподавателя система выполняет различные специальные формы расчета рейтинга в виде отдельных, так называемых «Эпизодов», на основании которых в дальнейшем можно сформировать итоговый рейтинг студентов в отдельной учебной группе по отдельной учебной дисциплине.

ГФ-414-НПОД.ПОДСВГ. График занятий осень2022
ГРАФИК ЗАНЯТИЙ И ВЕДОМОСТЬ ПОСЕЩАЕМОСТИ
«Информационные технологии в юридической деятельности», 1^й курс, 2^й курс 3^й сем.
План (час.) – 28 ауд. 1-4 лек. 1-4 пр. Каф. 2^й Менеджмента, доц. к.э.н. Н. Калинин

Могут вноситься корректировки!

ГФ-414-ПРОС
ОСЕНЬ 21

№	ВИД ЗАНЯТИЙ (Все занятия по 2 часа)	Л-1	Л-2	Л-3	Л-5	ППЗ-1	ППЗ-2	ППЗ-3	ППЗ-4	Л-7	ППЗ-5	ППЗ-6	ППЗ-7	Психолог. КТ (ком. тачет)	Л-11
		Внекл. диск.	+ Выбор тем ППЗ	Л-4	Л-6				ППЗ-4 вероят. на 15-окт	Л-8					Обзор РКС
	Дата	06 сен	14 сен	20 сен	28 сен	04 окт	12 окт	19 окт	26 окт	01 ноя	09 ноя	15 ноя	23 ноя	29 ноя	07 дек
1.		+	+	+	Н	Н	+	+		+	+	+	+	+	+
2.		+	+	+	+	+	+	Н		Н	+	+	+	+	+
3.		+	+	+	Н	+	+	+		+	+	+	+	+	+
4.		+	+	Н	Н	+	Н	+		+	+	+	+	+	+
5.		+	Н	Н	Н	+	+	+		+	+	+	+	+	+
6.		+	Н	+	+	+	+	+		+	+	+	+	+	+
7.		+	Н	+	Н	Н	Н	Н		+	+	Н	+	+	+
8.		Н	+	+	+	Н	Н	+		+	+	Н	+	+	+
9.		Н	+	+	Н	+	+	+		Н	Н	Н	Н	Н	+
10.		Н	Н	+	+	+	Н	+		+	+	+	+	+	+
11.		+	+	Н	+	+	Н	+		Н	+	+	+	+	+

ГРАФИК ЗАКРЫТ 07.12.2022

Рис. 2. Screenshot. Автоматизированный учет посещаемости занятий. Фрагмент

Fig. 2. Screenshot. Automated attendance record. Fragment

ПРОТОКОЛ КОМПЬЮТЕРНОГО ТЕСТИРОВАНИЯ СДО «ДЛСН»
«Информационные технологии в юридической деятельности», 17 студ., 2й курс 3й сем.
 План (час.) – 28 ауд./14 лек./14 пр., Каф. 20 Менеджмента, доц. к.э.н. Н. Калинин

1. ТЕСТ 01.01. Введение в дисциплину. 15 вопр.
 2. ТЕСТ 01.02. Базовые категории и понятия. 15 вопр.
 3. ТЕСТ 01.03. Принципы и направления гос. информационной политики. 15 вопр.
 4. ТЕСТ 01.04. Государственная политика в сфере использования ИТ. 15 вопр.
 5. ТЕСТ 01.05. Сравнительные правовые системы в юридической деятельности. 15 вопр.
 6. ТЕСТ 01.06. Специальные правовые информационные системы. 15 вопр.
 7. ТЕСТ 01.07. Сопровождение информационных систем для юристов. 15 вопр.
 8. ТЕСТ 01.08. Госполитика в области обеспечения информационной безопасности. 15 вопр.
 9. Рубежный тест 02.01. Тема 1. «ТЕОРЕТИЧЕСКИЕ ОСНОВЫ ИСПОЛЬЗОВАНИЯ ЦИФРОВЫХ ТЕХНОЛОГИЙ В ЮД». Лекции 01-02. 30 вопросов. Лимит 30 минут.
 10. Рубежный тест 02.02. Тема 2. «ГОСУДАРСТВЕННОЕ РЕГУЛИРОВАНИЕ ЦИФРОВЫХ ТЕХНОЛОГИЙ В ЮД». Лекции 03-04. 30 вопросов. Лимит 30 минут.
 11. Рубежный тест 02.03. Тема 3. «ПРИКЛАДНЫЕ ЦИФРОВЫЕ СИСТЕМЫ ДЛЯ ЮРИДИЧЕСКОЙ ДЕЯТЕЛЬНОСТИ В ЮД». Лекции 05-06. 30 вопросов. Лимит 30 минут.
 12. Рубежный тест 02.04. Тема 4. «СОПРОВОЖДЕНИЕ И ПОДДЕРЖКА ЦИФРОВЫХ ТЕХНОЛОГИЙ В ДЕЯТЕЛЬНОСТИ ЮРИСТА НА ВТ». Лекции 07-08. 30 вопр. Лимит 30 мин.
 14. Финальный результат.

корректировки ОСЕНЬ-2022

ПРОТОКОЛ-ЗАКРЫТ-08.12.2022_12:50

№	1	2	3	4	5	6	7	8	9	10	11	12	13	14	Подпись
1	50	50	50	50	50	50	50	50	50	50	50	50	50	50	
2	50	50	50	40	50	50	50	50	50	50	50	50	50	50	
3	50	50	50	50	50	30	50	50	50	50	50	50	50	40	
4	50	50	50	50	50	50	50	50	50	50	50	50	50	50	
5	50	50	50	40	50	50	50	50	50	50	50	50	30	50	
6	50	50	50	50	50	50	50	50	50	50	50	50	50	50	
7	40	40	40	50	50	50	50	50	30	40	40	50	50	40	
8	50	50	50	50	50	50	50	50	50	50	50	50	50	50	
9	50	50	50	50	50	50	50	50	50	50	50	50	50	50	
10	50	50	50	50	50	50	50	50	50	50	50	50	50	50	
11	50	50	50	40	50	50	50	40	50	50	50	50	50	20	
12	50	50	50	50	50	50	50	50	50	50	50	50	50	50	

Рис. 3. Screenshot. Протокол компьютерного тестирования в LCMS. Фрагмент

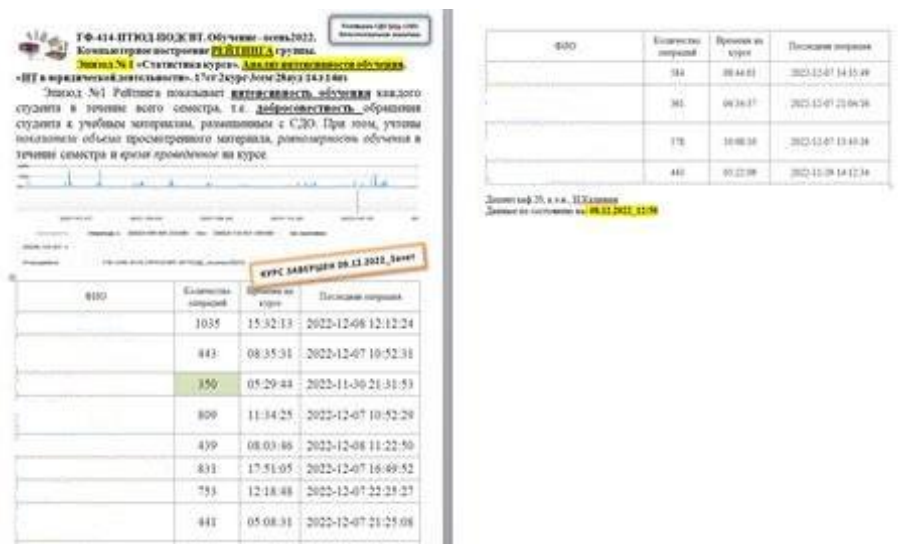
Fig. 3. Screenshot. Protocol of computerized testing in LCMS. Fragment

Пример автоматизированного построения отдельных эпизодов рейтинга в системе LCMS фрагментами показан на рисунках 4–5.

Система LCMS позволяет перенести все полученные статистические данные по рейтингу в электронную таблицу, например, MS Office Excel, или подобную. На завершающем этапе преподаватель, используя различные функциональные возможности электронных таблиц, сможет получить полную картину по ранжированию студентов в группе.

В дальнейшем необходимо ознакомить студентов с результатами ранжирования. Зная свое положение в рейтинге группы, каждый студент осознает, что именно ему необходимо сделать для повышения расчетного уровня, и, в конечном счете, разрешится часть наиболее значимых задач стимулирования, которые заложены в БРС.

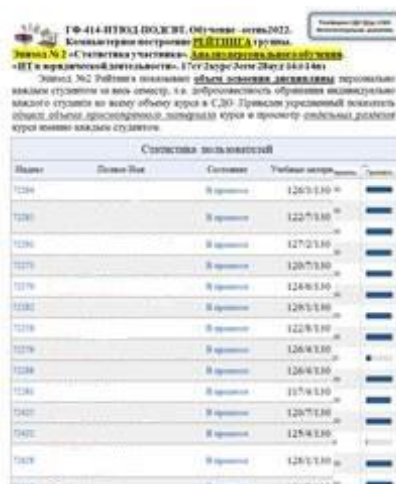
Пример построения итогового рейтинга в системе LCMS показан на рисунке 6.



ID	Количество заданий	Время на курс	Последняя попытка
544	344	08:44:01	2022-12-07 14:15:49
361	361	09:36:17	2022-12-07 21:04:36
178	178	10:06:38	2022-12-07 13:48:34
440	440	07:22:08	2022-11-08 14:12:34

Рис. 4 Screenshot. Пример расчета рейтинга по критерию «Статистика курса» в интеллектуальной аналитике LCMS. Фрагмент

Fig. 4. Screenshot. Example of rating calculation by the criterion "Course Statistics" in LCMS intelligent analytics. Fragment



Имя	Псевдоним	Система	Учебный материал	Рейтинг
12345	Иванов	Иванов	12345.123	3.0
12346	Иванов	Иванов	12346.123	3.0
12347	Иванов	Иванов	12347.123	3.0
12348	Иванов	Иванов	12348.123	3.0
12349	Иванов	Иванов	12349.123	3.0
12350	Иванов	Иванов	12350.123	3.0
12351	Иванов	Иванов	12351.123	3.0
12352	Иванов	Иванов	12352.123	3.0
12353	Иванов	Иванов	12353.123	3.0
12354	Иванов	Иванов	12354.123	3.0
12355	Иванов	Иванов	12355.123	3.0
12356	Иванов	Иванов	12356.123	3.0
12357	Иванов	Иванов	12357.123	3.0
12358	Иванов	Иванов	12358.123	3.0
12359	Иванов	Иванов	12359.123	3.0
12360	Иванов	Иванов	12360.123	3.0

Рис. 5. Screenshot. Пример расчета рейтинга по критерию «Статистика участника» в интеллектуальной аналитике LCMS. Фрагмент

Fig. 5. Screenshot. Example of rating calculation by the criterion "Participant statistics" in LCMS intelligence analytics. Fragment

Fig. 6. Example of automated calculation of students' rating in a group using LCMS intelligent analytics

На основании проведенных рассуждений можно построить следующие за-
чения.

Ранжирование студентов в учебной группе по одной дисциплине целесообразно осуществить на основе LCMS систем, которые в значительной мере обеспечивают цифровую трансформацию всего учебного процесса.

В качестве решения *первой обозначенной задачи* исследования предложены подходы к *выбору структуры показателей* ранжирования студентов в учебной группе по одной дисциплине. При этом рассмотрены не только ранее применяемые традиционные показатели (оценки за компьютерные тестирования, курсовые работы, практические занятия, фактор посещаемости и т. п.), но так же предложен *ряд новых показателей*, которые можно получить только в системе LCMS (количество времени проведенного в обучающей системе, количество выполненных операций на электронном курсе, законченность просмотра учебного материала электронного курса, количество попыток прохождения компьютерного тестирования и т. п.)

В качестве решения *второй обозначенной задачи* исследования предложено ранжирование студентов в учебной группе по одной дисциплине на основе интеллектуальной аналитики LCMS. При этом формирование рейтинга студентов в группе формируется с использованием цифровых технологий. Расчеты выполняются на основе статистики показателей, накопленной в базе данных за период обучения.

В качестве *направлений дальнейших исследований* автор видит разработку новых подходов к цифровизации непосредственно самих технологий обучения. Так, например, для систем дистанционного обучения LCMS облачного Web-сервиса вида SaaS актуальным представляется исследование системы компьютерной проверки полученных знаний. Для преподавателя это связано с необходимостью обеспечить более высокий уровень объективности, достоверности, полноты контроля знаний студентов. Актуальность указанного направления дальнейших исследований связана, в том числе, и с тем, что результаты компьютерного тестирования являются основными показателями построения рейтинга студентов в учебной группе.

Список литературы

1. Бурков С. Н. Мотивация студента как один из показателей учебного процесса в высшем учебном заведении / С. Н. Бурков, А. М. Ефремов // Науч-

ные проблемы транспорта Сибири и Дальнего Востока. – 2022. – №4. – С. 100–104. – EDN HGOYHX

2. Генова Т. Н. Мотивация учебной деятельности современного студента / Т. Н. Генова // Молодой ученый. – 2022. – №47 (442). – С. 488–490. [Электронный ресурс]. – Режим доступа: <https://moluch.ru/archive/442/96709/> (дата обращения: 30.05.2023). EDN UPEWBZ

3. Кириллина Ю. В. Балльно-рейтинговая система в вузе: результаты освоения студентами учебной дисциплины в поточно-групповой форме / Ю. В. Кириллина // Общество: социология, психология, педагогика. – 2023. – №2. – С. 137–142. – DOI 10.24158/spp.2023.2.18. – EDN TIQCEQ

4. Константинова Л. В. Переосмысление подходов к уровневой системе высшего образования в России в условиях выхода из Болонского процесса / Л. В. Константинова, А. М. Петров, Д. А. Штыхно // Высшее образование в России. – 2023. – Т. 32. №2. – С. 9–24. – DOI 10.31992/0869-3617-2023-32-2-9-24. – EDN YKXBVY

5. Мухаметзянова Ф. Г. Размышления о новых поколениях обучающихся и особенности поколения Альфа в глобальном образовании / Ф. Г. Мухаметзянова, К. И. Степанова // Глобальная экономика и образование. – 2021. – Т. 1. №2. – С. 42–50. – EDN LNTHNG

6. Пономарев М. В. 10 мифов о балльно-рейтинговой системе / М. В. Пономарев [Электронный ресурс]. – Режим доступа: mgu.ru/obrazovanie/ballno-reytingovaya-sistema-2/10-mifov/ (дата обращения: 29.05.2023).

7. Сазонов Б. А. Организация образовательного процесса: возможности индивидуализации обучения / Б. А. Сазонов // Высшее образование в России. – 2019. – Т. 29. №6. – С. 35–50. – DOI 10.31992/0869-3617-2019-29-6-35-50. – EDN UTHNIS

8. Стариченко Б. Е. Балльно-рейтинговая система оценивания учебной деятельности студентов: вопросы назначения / Б. Е. Стариченко // Педагогическое

образование в России. – 2017. – №5. – С. 116–125. – DOI 10.26170/po17-05-19. – EDN YPSTEJ

9. Стариченко Б. Е. Балльно-рейтинговая система оценивания учебной деятельности студентов: вопросы моделирования / Б. Е. Стариченко // Педагогическое образование в России. – 2017. – №6. – С. 205–215. – DOI 10.26170/po17-06-28. – EDN ZDMAGD

References

1. Burkov, S. N., & Efremov, A. M. (2022). Student motivation as one of the indicators of the educational process in a higher educational institution. *Nauchnye Problemy Transporta Sibiri I Dal'nego Vostoka*, 4, 100–104. EDN: HGOYHX

2. Genova, T. N. (2022). Motivacija uchebnoj dejatel'nosti sovremennogo studenta. *Molodoj Uchenyj*, 47(442), 488–490. <https://moluch.ru/archive/442/96709/> (data obrashhenija: 30.05.2023). EDN: UPEWBZ

3. Kirillina, Ju. V. (2023). The point-rating system at the university: the results of students' mastering the discipline in a batch-group form. *Society: Sociology, Psychology, Pedagogics*, 2, 137–142. <https://doi.org/10.24158/spp.2023.2.18>. EDN: TIQCEQ

4. Konstantinova, L. V., Petrov, A. M., & Shtyhno, D. A. (2023). Rethinking approaches to the level system of higher education in Russia in the context of the country's withdrawal from the Bologna process. *Higher Education in Russia*, 32(2), 9–24. <https://doi.org/10.31992/0869-3617-2023-32-2-9-24>. EDN: YKXBVY

5. Muhametzjanova, F. G., & Stepanova, K. I. (2021). Reflection on new generation of students and features of the alpha generation in global education. *Global Economy and Education*, 1(2), 42–50. EDN: LNTHNG

6. Ponomarev, M. V. (n.d.). 10 mifov o ball'no-rejtingovoj sisteme. Retrieved May 29, 2023, from mury.pf/obrazovanie/ballno-rejtingovaya-sistema-2/10-mifov/.

7. Sazonov, B. A. (2019). Organization of the educational process: opportunities for individualization of training. *Higher Education in Russia*, 29(6), 35–50. <https://doi.org/10.31992/0869-3617-2019-29-6-35-50>. EDN: UTHNIS

8. Starichenko, B. E. (2017). Point-rating system for evaluation of the student learning activity: the questions of purpose. *Pedagogical Education in Russia*, 5, 116–125. <https://doi.org/10.26170/po17-05-19>. EDN: YPSTEJ

9. Starichenko, B. E. (2016). Point-rating system for evaluation of the student learning activity: the questions of modeling. *Pedagogical Education in Russia*, 6, 205–215. <https://doi.org/10.26170/po17-06-28>. EDN: ZDMAGD

Калинин Иван Алексеевич – канд. экон. наук, доцент, доцент, ФГБОУ ВО «Санкт-Петербургский государственный университет гражданской авиации имени главного маршала авиации А.А. Новикова», г. Санкт-Петербург, Российская Федерация.

Ivan A. Kalinin– Cand. Sci. (Economics), Associate Professor, Assistant Professor, Saint Petersburg State University of Civil Aviation, Saint Petersburg, Russian Federation.

Калинин Иван Алексеевич – канд. эконом. наук, доцент, доцент, Санкт-Петербург патшалăх университетĕн авиаци главный маршалĕ А.А.Новиков ячĕпе тăракан граждан авиацийĕ, Санкт-Петербург хули, Раçсей Федерацийĕ.
